Prognosjämförelse: De senaste 12 prognoserna för år 2021–2024

Utfall för år 2021

Prognosinstitut	RB	UN	SEB	EU	Reg	SN	RGK	SB	DB	KI	ESV	SHB
Publiceringsdatum	2022-11-24	2022-11-23	2022-11-15	2022-11-11	2022-11-08	2022-11-07	2022-10-27	2022-10-25	2022-10-04	2022-09-28	2022-09-21	2022-09-21
Publiceringsvecka	2022:47	2022:47	2022:46	2022:45	2022:45	2022:45	2022:43	2022:43	2022:40	2022:39	2022:38	2022:38
Försörjningsbalans, fasta priser, procentuell förändring där inte annat anges												
BNP	5,1	5,1	5,1	5,1	5,1	5,1	5,1	5,1	4,8	5,1	5,1	5,0
Hushållens konsumtion	6,0	6,0	6,0	6,0	6,0		6,0	6,0	5,9	6,0	6,0	5,9*
Offentlig konsumtion	2,8	2,8	2,8	2,8	2,8		2,8	2,8	2,5	2,8	2,8	
Fasta bruttoinvesteringar	6,3	6,3	6,3	6,3	6,3		6,3	6,3	6,0	6,3	6,3	6,0*
Lagerinvesteringar., förändr. i proc. av BNP föreg. år	0,4	0,4	0,3	0,4	0,4		0,3	0,3	0,3	0,4	0,4	
Export	7,9	7,9	7,9	7,9	7,9		7,9	7,9	7,6	7,9	7,9	
Import	9,6	9,6	9,6	9,6	9,6		9,6	9,6	9,3	9,6	9,6	
Nyckeltal, procentuell förändring där inte annat anges												
Bytesbalans, procent av BNP (nationalräkenskaperna)	5,4		5,3	5,3					5,2	5,3		
Antal sysselsatta, 15-74 år (AKU)	1,0	1,0	0,9	1,2	0,9	0,9		1,0		0,9	0,9	-0,1
Arbetslöshet, procent av arbetskraften, 15-74 år (AKU)	8,8	8,8	8,8	8,8	8,8	8,8		8,8	8,8	8,8	8,8	8,8
Timlön, näringslivet (konjunkturlönestatistiken)										2,8		
Timlön, totalt (konjunkturlönestatistiken)	2,6		2,7					2,6	2,7	2,6	2,6	
Konsumentprisindex (KPI), årsgenomsnitt	2,2	2,2	2,2		2,2			2,2	2,2	2,2	2,2	2,2
KPI med fast bostadsränta (KPIF), årsgenomsnitt	2,4	2,4	2,4		2,4	2,4		2,4		2,4	2,4	2,4
Real disponibel inkomst (nationalräkenskaperna)			3,1					3,1		3,1	3,3	
Reporänta, vid årets slut, procent***	0,00	0,00	0,00		0,00	0,00		0,00		0,00	0,00	0,00
Offentligt finansiellt sparande, procent av BNP	-0,1		-0,1	-0,1	-0,1			-0,1	-0,1	-0,1	-0,1	-0,3

Prognoser för år 2022

Prognosinstitut	RB	UN	SEB	EU	Reg	SN	RGK	SB	DB	KI	ESV	SHB
Publiceringsdatum	2022-11-24	2022-11-23	2022-11-15	2022-11-11	2022-11-08	2022-11-07	2022-10-27	2022-10-25	2022-10-04	2022-09-28	2022-09-21	2022-09-21
Publiceringsvecka	2022:47	2022:47	2022:46	2022:45	2022:45	2022:45	2022:43	2022:43	2022:40	2022:39	2022:38	2022:38
Försörjningsbalans, fasta priser, procentuell förändring där inte annat anges												
BNP	2,7	3,0	2,9	2,9	2,6	2,7	2,4	2,7	2,4	2,7	2,2	3,0
Hushållens konsumtion	3,7	3,5	3,7	4,0	3,6		3,1	3,7	3,4	3,0	2,3	4,2*
Offentlig konsumtion	-0,2	0,3	-0,2	0,1	-0,3		-0,1	0,2	-0,3	0,1	0,3	
Fasta bruttoinvesteringar	5,0	4,5	4,0	5,3	4,1		5,2	4,9	4,6	5,2	4,8	5,9*
Lagerinvesteringar., förändr. i proc. av BNP föreg. år	1,1	0,7	1,1	1,0	0,8		1,2	1,1	0,6	0,9	0,7	
Export	4,6	5,0	4,2	4,3	4,8		3,9	3,8	4,9	5,3	4,4	
Import	8,1	6,5	6,6	7,8	7,2		7,8	7,5	8,7	8,1	6,9	
Nyckeltal, procentuell förändring där inte annat anges												
Bytesbalans, procent av BNP (nationalräkenskaperna)	3,3		4,0	3,3					3,7	3,6		
Antal sysselsatta, 15-74 år (AKU)	2,7	2,6	2,7	2,9	3,0	2,9		2,8		3,0	2,9	3,0
Arbetslöshet, procent av arbetskraften, 15-74 år (AKU)	7,4	7,5	7,4	7,2	7,4	7,4	7,4	7,3	7,4	7,4	7,4	7,4
Timlön, näringslivet (konjunkturlönestatistiken)										2,8		
Timlön, totalt (konjunkturlönestatistiken)	2,8		2,6					2,8	2,5	2,7	2,7	
Konsumentprisindex (KPI), årsgenomsnitt	8,3	8,4	8,2		8,6			8,4	8,0	8,4	7,9	8,3
KPI med fast bostadsränta (KPIF), årsgenomsnitt	7,6	7,8	7,6		7,9	7,9	7,8	7,8		7,7	7,3	7,6
Real disponibel inkomst (nationalräkenskaperna)			-1,4					-0,8		-0,7	-0,7	
Reporänta, vid årets slut, procent**	0,70	2,50	2,50		0,75	2,50		2,50		2,25	2,00	2,25
Offentligt finansiellt sparande, procent av BNP	0,6		0,5	0,2	0,6			0,8	0,7	0,8	0,1	0,5

Prognoser för år 2023

Prognosinstitut	RB	UN	SEB	EU	Reg	SN	RGK	SB	DB	KI	ESV	SHB
Publiceringsdatum	2022-11-24	2022-11-23	2022-11-15	2022-11-11	2022-11-08	2022-11-07	2022-10-27	2022-10-25	2022-10-04	2022-09-28	2022-09-21	2022-09-21
Publiceringsvecka	2022:47	2022:47	2022:46	2022:45	2022:45	2022:45	2022:43	2022:43	2022:40	2022:39	2022:38	2022:38
Försörjningsbalans, fasta priser, procentuell förändring där inte annat anges												
BNP	-1,2	-0,7	-1,5	-0,6	-0,4	0,0	-1,0	-1,1	-1,4	-0,1	0,2	-0,3
Hushållens konsumtion	-0,8	-1,0	-2,3	-1,0	-0,7		-2,5	-1,3	-1,3	-0,6	0,2	-0,3*
Offentlig konsumtion	1,4	0,2	0,8	0,2	-0,2		3,2	2,0	1,1	2,1	0,2	
Fasta bruttoinvesteringar	-4,3	-0,8	-4,0	-2,0	-1,8		-0,7	-3,6	-2,2	-2,2	-1,1	-0,6*
Lagerinvesteringar., förändr. i proc. av BNP föreg. år	-0,5	-0,1	0,1	-0,1	-0,3		0,3	-0,5	-0,8	-0,8	-0,3	
Export	0,4	1,0	-0,7	0,1	1,0		-2,3	0,0	2,4	1,4	0,8	
Import	-0,5	1,0	-1,3	-0,9	-0,8		-0,7	-1,0	1,8	-0,7	-0,7	
Nyckeltal, procentuell förändring där inte annat anges												
Bytesbalans, procent av BNP (nationalräkenskaperna)	3,8		5,0	3,3					4,1	4,4		
Antal sysselsatta, 15-74 år (AKU)	-0,2	0,0	-0,3	-0,1	0,2	0,1		-0,2		0,1	0,3	0,5
Arbetslöshet, procent av arbetskraften, 15-74 år (AKU)	7,9	7,9	7,8	7,6	7,7	7,7	7,9	7,6	8,2	7,7	7,7	7,4
Timlön, näringslivet (konjunkturlönestatistiken)										3,3		
Timlön, totalt (konjunkturlönestatistiken)	3,7		4,5					3,7	2,8	3,3	3,6	
Konsumentprisindex (KPI), årsgenomsnitt	9,3	8,5	9,1		8,3			7,4	6,1	6,5	6,3	8,8
KPI med fast bostadsränta (KPIF), årsgenomsnitt	5,7	6,4	6,2		5,2	6,2	5,4	5,1		4,6	4,1	6,1
Real disponibel inkomst (nationalräkenskaperna)			-2,9					-1,8		0,2	0,3	
Reporänta, vid årets slut, procent**	2,80	2,75	2,75		2,68	2,50		2,75		2,25	2,00	2,75
Offentligt finansiellt sparande, procent av BNP	-0,2		-0,5	0,2	0,2			-0,1	-0,9	0,0	0,0	-0,1

Prognoser för år 2024

Prognosinstitut	RB	UN	SEB	EU	Reg	SN	RGK	SB	DB	KI	ESV	SHB
Publiceringsdatum	2022-11-24	2022-11-23	2022-11-15	2022-11-11	2022-11-08	2022-11-07	2022-10-27	2022-10-25	2022-10-04	2022-09-28	2022-09-21	2022-09-21
Publiceringsvecka	2022:47	2022:47	2022:46	2022:45	2022:45	2022:45	2022:43	2022:43	2022:40	2022:39	2022:38	2022:38
Försörjningsbalans, fasta priser, procentuell förändring där inte annat anges												
BNP	1,0		1,3	0,8	2,0	2,0	1,3	1,0		2,0	2,3	1,6
Hushållens konsumtion	1,6		1,2	-0,2	2,1		1,2	1,1		1,3	3,6	1,4*
Offentlig konsumtion	1,4		0,8	0,1	0,1		1,0	2,2		1,9	0,5	
Fasta bruttoinvesteringar	-1,3		3,0	0,2	2,5		2,1	-0,8		2,3	1,9	1,2*
Lagerinvesteringar., förändr. i proc. av BNP föreg. år	0,0		0,0	0,0	0,0		0,0	0,0		-0,1	0,0	
Export	1,8		4,0	2,9	3,1		2,6	3,2		3,4	4,4	
Import	1,4		4,7	1,3	2,6		2,7	3,1		2,8	4,6	
Nyckeltal, procentuell förändring där inte annat anges												
Bytesbalans, procent av BNP (nationalräkenskaperna)	4,5		4,5	4,2						4,4		
Antal sysselsatta, 15-74 år (AKU)	-0,1		-0,1	0,1	0,7	0,4		-0,6		0,4	0,5	-0,2
Arbetslöshet, procent av arbetskraften, 15-74 år (AKU)	8,3		8,2	7,8	7,5	7,9	8,3	8,2		8,0	7,5	7,9
Timlön, näringslivet (konjunkturlönestatistiken)										3,1		
Timlön, totalt (konjunkturlönestatistiken)	3,6		3,5					3,7		3,1	3,3	
Konsumentprisindex (KPI), årsgenomsnitt	3,0		2,1		3,0			1,5		0,9	1,8	2,0
KPI med fast bostadsränta (KPIF), årsgenomsnitt	1,5		1,3		2,0	0,5	1,8	1,2		0,5	1,0	1,9
Real disponibel inkomst (nationalräkenskaperna)			2,3					1,6		3,1	2,7	
Reporänta, vid årets slut, procent**	2,80		2,25		2,72	2,00		2,25		1,75	2,00	2,25
Offentligt finansiellt sparande, procent av BNP	-0,5		-0,5	0,0	0,4			-0,5		-0,4	0,7	0,0

**Kalenderkorrigerad*

***För RB: Kvartalsmedelvärde kv. 4. För Reg: Årsgenomsnitt*

Prognoser för fler år och från fler prognosinstitut och prognostillfällen finns på http://www.konj.se/prognosjamforelse

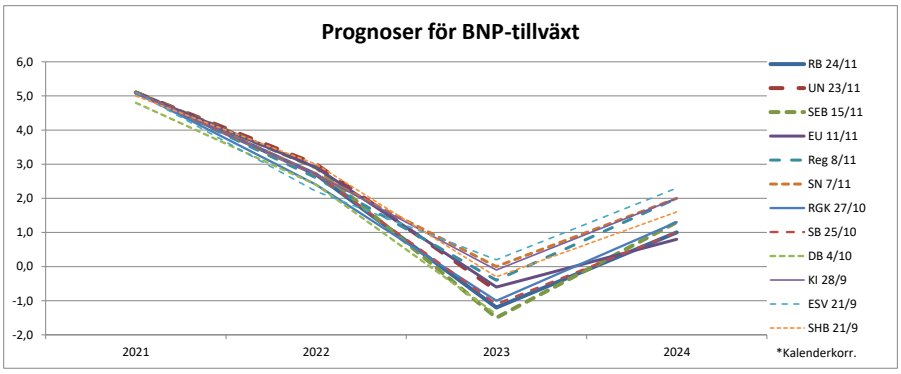
Prognoser för BNP-tillväxt
6,0
5,0
4,0
3,0
2,0
1,0
0,0
-1,0
-2,0
2021
2022
2023
2024
RB 24/11
UN 23/11
SEB 15/11
EU 11/11
Reg 8/11
SN 7/11
RGK 27/10
SB 25/10
DB 4/10
KI 28/9
ESV 21/9
SHB 21/9
*Kalenderkorr.

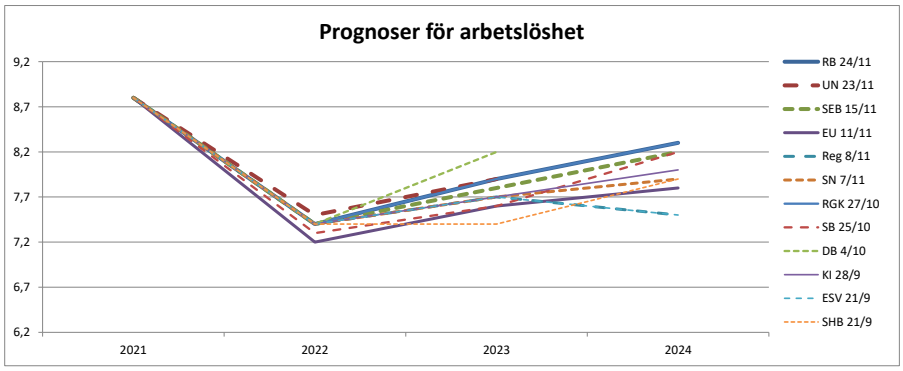
Prognoser för arbetslöshet
9,2
8,7
8,2
7,7
7,2
6,7
6,2
2021
2022
2023
2024
RB 24/11
UN 23/11
SEB 15/11
EU 11/11
Reg 8/11
SN 7/11
RGK 27/10
SB 25/10
DB 4/10
KI 28/9
ESV 21/9
SHB 21/9

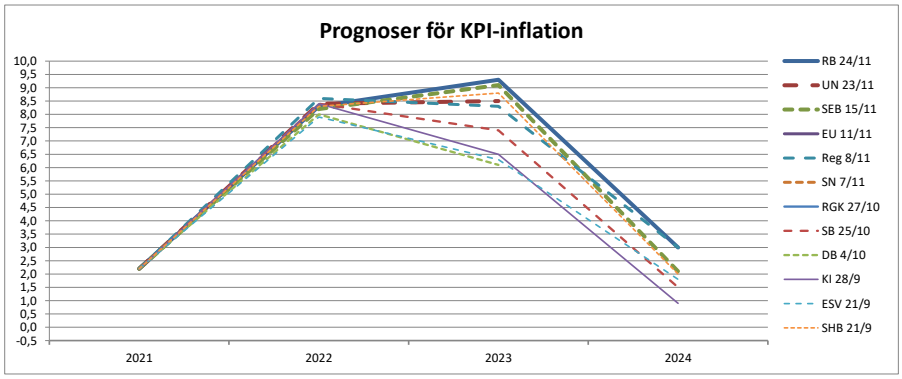
Prognoser för KPI-inflation
10,0
9,5
9,0
8,5
8,0
7,5
7,0
6,5
6,0
5,5
5,0
4,5
4,0
3,5
3,0
2,5
2,0
1,5
1,0
0,5
0,0
-0,5
2021
2022
2023
2024
RB 24/11
UN 23/11
SEB 15/11
EU 11/11
Reg 8/11
SN 7/11
RGK 27/10
SB 25/10
DB 4/10
KI 28/9
ESV 21/9
SHB 21/9

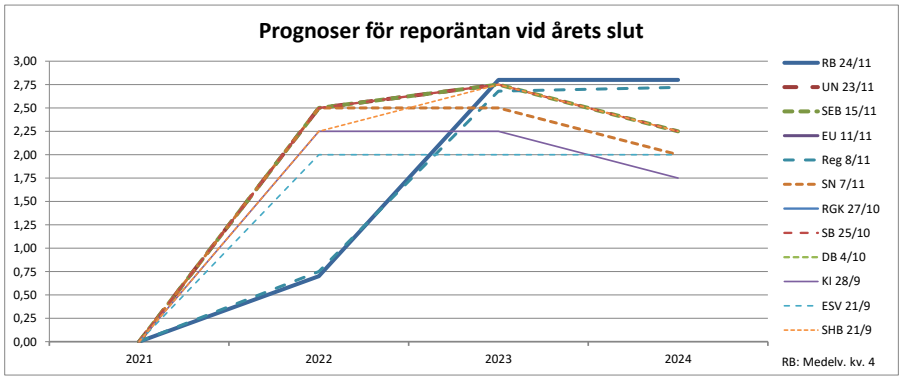
Prognoser för reporäntan vid årets slut
3,00
2,75
2,50
2,25
2,00
1,75
1,50
1,25
1,00
0,75
0,50
0,25
0,00
2021
2022
2023
2024
RB 24/11
UN 23/11
SEB 15/11
EU 11/11
Reg 8/11
SN 7/11
RGK 27/10
SB 25/10
DB 4/10
KI 28/9
ESV 21/9
SHB 21/9
RB: Medelv. kv. 4

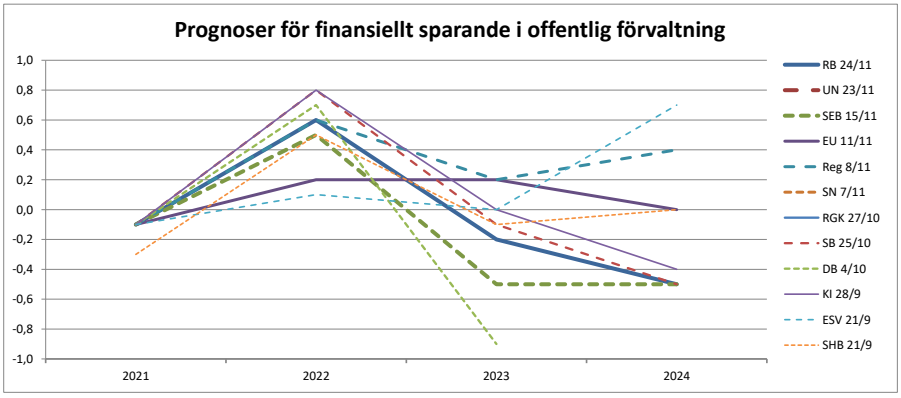
Prognoser för finansiellt sparande i offentlig förvaltning
1,0
0,8
0,6
0,4
0,2
0,0
-0,2
-0,4
-0,6
-0,8
-1,0
2021
2022
2023
2024
RB 24/11
UN 23/11
SEB 15/11
EU 11/11
Reg 8/11
SN 7/11
RGK 27/10
SB 25/10
DB 4/10
KI 28/9
ESV 21/9
SHB 21/9