Konjunkturinstitutet 2021-10-05

Prognosjämförelse: De senaste 12 prognoserna för år 2020–2023

Utfall för år 2020

Prognosinstitut	DB	KI	RB	Reg	ESV	HUI	NO	SEB	SHB	SB	RB	KI
Publiceringsdatum	2021-10-05	2021-09-29	2021-09-21	2021-09-20	2021-09-10	2021-09-10	2021-09-01	2021-08-31	2021-08-25	2021-08-25	2021-07-01	2021-06-23
Publiceringsvecka	2021:40	2021:39	2021:38	2021:38	2021:36	2021:36	2021:35	2021:35	2021:34	2021:34	2021:26	2021:25
Försörjningsbalans, fasta priser, procentuell förändring där inte annat anges												
BNP	-2,8	-2,8	-2,8	-2,8	-2,8		-2,8	-2,8	-2,8	-2,8	-2,8	-2,8
Hushållens konsumtion	-4,7	-4,7	-4,7	-4,8	-4,7		-4,7	-4,7	-4,8*	-4,8	-4,8	-4,8
Offentlig konsumtion	-0,5	-0,6	-0,6	-0,5	-0,6		-0,6	-0,6		-0,5	-0,5	-0,5
Fasta bruttoinvesteringar	0,6	-0,4	-0,4	-0,5	-0,4		-0,4	-0,4	-0,6*	-0,5	-0,5	-0,5
Lagerinvesteringar., förändr. i proc. av BNP föreg. år	-0,8	-0,7	-0,7	-0,6	-0,7		-0,7	-0,7		-0,6	-0,6	-0,6
Export	-5,2	-4,6	-4,6	-4,6	-4,6		-4,6	-4,6		-4,6	-4,6	-4,6
Import	-5,8	-5,7	-5,7	-5,7	-5,7		-5,7	-5,7		-5,7	-5,7	-5,7
Nyckeltal, procentuell förändring där inte annat anges												
Bytesbalans, procent av BNP (nationalräkenskaperna)	5,8	5,6	5,6	-0,6			5,6	5,7			5,7	5,7
Antal sysselsatta, 15-74 år (AKU)		-1,3	-1,3	-1,3	-1,3		-1,2	-1,3	-1,3	-1,3	-1,3	-1,3
Arbetslöshet, procent av arbetskraften, 15-74 år (AKU)	8,3	8,3	8,3	8,3	8,3		8,5	8,8	8,3	8,3	8,3	8,3
Timlön, näringslivet (konjunkturlönestatistiken)		2,0										2,0
Timlön, totalt (konjunkturlönestatistiken)	2,1	2,1	2,1	2,1	2,2		2,1	1,7		2,1	2,1	2,1
Konsumentprisindex (KPI), årsgenomsnitt	0,5	0,5	0,5	0,5	0,5		0,5	0,5	0,5	0,5	0,5	0,5
KPI med fast bostadsränta (KPIF), årsgenomsnitt		0,5	0,5	0,5	0,5		0,5	0,5	0,5	0,5	0,5	0,5
Real disponibel inkomst (nationalräkenskaperna)		-0,8		-0,6	-0,8			-0,6		-0,6		-0,6
Reporänta, vid årets slut, procent***	0,00	0,00	0,00	0,00	0,00		0,00	0,00	0,00	0,00	0,00	0,00
Offentligt finansiellt sparande, procent av BNP	-2,8	-2,8	-2,8	-3,0	-2,8		-2,8	-3,0	-3,0	-3,0	-3,0	-3,0

Prognoser för år 2021

Prognosinstitut	DB	KI	RB	Reg	ESV	HUI	NO	SEB	SHB	SB	RB	KI
Publiceringsdatum	2021-10-05	2021-09-29	2021-09-21	2021-09-20	2021-09-10	2021-09-10	2021-09-01	2021-08-31	2021-08-25	2021-08-25	2021-07-01	2021-06-23
Publiceringsvecka	2021:40	2021:39	2021:38	2021:38	2021:36	2021:36	2021:35	2021:35	2021:34	2021:34	2021:26	2021:25
Försörjningsbalans, fasta priser, procentuell förändring där inte annat anges												
BNP	4,0	4,7	4,7	4,4	4,4	3,7	4,6	4,6	4,4	4,4	4,2	4,4
Hushållens konsumtion	3,8	4,9	5,1	4,2	4,3	4,0	4,4	4,7	4,1*	4,1	4,0	4,2
Offentlig konsumtion	2,9	2,9	3,1	2,3	3,0	2,0	3,2	1,9		2,5	2,3	2,1
Fasta bruttoinvesteringar	6,5	5,8	5,5	2,4	4,7	2,9	5,7	6,0	1,9*	3,1	3,3	2,3
Lagerinvesteringar., förändr. i proc. av BNP föreg. år	0,2	0,3	0,1	0,2	0,2	0,0	0,1	0,6		0,1	0,2	0,3
Export	6,0	7,4	7,1	8,3	7,5	8,0	8,0	9,6		9,1	9,5	9,1
Import	7,3	8,1	7,6	6,3	7,3	7,2	8,1	10,7		7,6	8,5	7,3
Nyckeltal, procentuell förändring där inte annat anges												
Bytesbalans, procent av BNP (nationalräkenskaperna)	5,3	5,8	5,9	4,1			6,1	5,5			6,4	6,9
Antal sysselsatta, 15-74 år (AKU)		-0,2	0,1	-0,1	0,1		1,1	1,4	-0,1	-0,2	-0,2	-0,4
Arbetslöshet, procent av arbetskraften, 15-74 år (AKU)	8,8	8,9	8,8	8,8	8,6	8,9	7,9	8,8	8,8	8,8	8,7	8,7
Timlön, näringslivet (konjunkturlönestatistiken)		3,0										2,6
Timlön, totalt (konjunkturlönestatistiken)	2,7	2,9	2,8	2,6	2,8		3,0	2,8		2,9	2,7	2,6
Konsumentprisindex (KPI), årsgenomsnitt	2,0	2,1	2,0	1,6	1,7	1,8	1,8	1,8	1,8	1,7	1,6	1,7
KPI med fast bostadsränta (KPIF), årsgenomsnitt		2,3	2,3	1,8	1,9	1,6	2,1	2,0	2,0	2,0	1,8	1,9
Real disponibel inkomst (nationalräkenskaperna)		4,3		4,1	4,3	3,9		4,7		4,7		4,7
Reporänta, vid årets slut, procent**	0,00	0,00	0,00	0,00	0,00	0,00	0,00	0,00	0,00	0,00	0,00	0,00
Offentligt finansiellt sparande, procent av BNP	-0,8	-1,0	-1,6	-1,8	-1,9		-1,8	-1,2	-1,9	-1,5	-2,0	-1,5

Prognoser för år 2022

Prognosinstitut	DB	KI	RB	Reg	ESV	HUI	NO	SEB	SHB	SB	RB	KI
Publiceringsdatum	2021-10-05	2021-09-29	2021-09-21	2021-09-20	2021-09-10	2021-09-10	2021-09-01	2021-08-31	2021-08-25	2021-08-25	2021-07-01	2021-06-23
Publiceringsvecka	2021:40	2021:39	2021:38	2021:38	2021:36	2021:36	2021:35	2021:35	2021:34	2021:34	2021:26	2021:25
Försörjningsbalans, fasta priser, procentuell förändring där inte annat anges												
BNP	3,5	3,9	3,6	3,5	3,2	3,2	3,5	3,9	3,5	3,6	3,7	3,5
Hushållens konsumtion	4,1	4,7	4,6	4,9	5,5	4,0	5,0	3,7	5,3*	4,6	5,2	4,9
Offentlig konsumtion	1,7	1,2	1,9	1,4	-1,1	1,6	2,1	1,2		2,2	1,6	1,5
Fasta bruttoinvesteringar	5,2	4,8	3,9	3,6	3,3	3,5	3,7	7,0	4,0*	4,5	4,3	4,1
Lagerinvesteringar., förändr. i proc. av BNP föreg. år	0,1	0,3	0,1	0,0	0,1	0,0	0,0	0,2		0,0	0,0	0,0
Export	3,0	5,4	4,1	4,5	4,3	4,4	4,7	7,0		4,8	4,1	5,0
Import	4,0	5,8	4,5	4,7	4,3	4,6	5,7	7,7		5,5	5,0	5,8
Nyckeltal, procentuell förändring där inte annat anges												
Bytesbalans, procent av BNP (nationalräkenskaperna)	4,7	4,8	5,7	3,1			5,5	5,0			6,0	6,1
Antal sysselsatta, 15-74 år (AKU)		2,1	2,1	1,7	1,7		1,7	1,6	1,9	2,1	1,7	2,0
Arbetslöshet, procent av arbetskraften, 15-74 år (AKU)	7,5	7,6	7,6	7,7	7,4	8,4	6,9	7,8	7,6	7,5	7,4	7,6
Timlön, näringslivet (konjunkturlönestatistiken)		2,5										2,2
Timlön, totalt (konjunkturlönestatistiken)	1,8	2,5	2,7	2,4	2,1		2,7	2,5		2,7	2,6	2,3
Konsumentprisindex (KPI), årsgenomsnitt	1,6	2,0	2,1	1,4	1,4	1,7	1,7	1,4	1,5	1,4	1,7	1,6
KPI med fast bostadsränta (KPIF), årsgenomsnitt		2,1	2,1	1,5	1,5	1,6	1,7	1,5	1,6	1,4	1,7	1,7
Real disponibel inkomst (nationalräkenskaperna)		2,9		3,1	1,2	2,5		3,0		2,6		2,0
Reporänta, vid årets slut, procent**	0,00	0,00	0,00	0,00	0,00	0,00	0,00	0,00	0,00	0,00	0,00	0,00
Offentligt finansiellt sparande, procent av BNP	0,2	0,0	-0,3	-0,6	-0,1		-0,6	-0,7	-0,4	-0,4	-0,3	0,3

Prognoser för år 2023

Prognosinstitut	DB	KI	RB	Reg	ESV	HUI	NO	SEB	SHB	SB	RB	KI
Publiceringsdatum	2021-10-05	2021-09-29	2021-09-21	2021-09-20	2021-09-10	2021-09-10	2021-09-01	2021-08-31	2021-08-25	2021-08-25	2021-07-01	2021-06-23
Publiceringsvecka	2021:40	2021:39	2021:38	2021:38	2021:36	2021:36	2021:35	2021:35	2021:34	2021:34	2021:26	2021:25
Försörjningsbalans, fasta priser, procentuell förändring där inte annat anges												
BNP		1,4	2,0	1,4	1,3		1,8	2,3	2,0	2,0	1,9	1,7
Hushållens konsumtion		2,9	2,6	2,8	3,0		2,0	2,2	2,6*	2,8	2,6	2,9
Offentlig konsumtion		-0,1	0,6	-1,2	-1,7		1,0	1,2		1,4	0,4	0,5
Fasta bruttoinvesteringar		0,7	2,2	1,5	1,7		1,0	5,0	2,8*	2,4	2,4	1,6
Lagerinvesteringar., förändr. i proc. av BNP föreg. år		0,0	0,0	0,0	0,0		0,0	0,0		0,0	0,0	0,0
Export		3,1	3,4	2,6	2,9		3,5	4,3		4,1	3,2	3,1
Import		3,5	3,4	2,6	3,6		3,0	5,2		4,9	3,5	3,8
Nyckeltal, procentuell förändring där inte annat anges												
Bytesbalans, procent av BNP (nationalräkenskaperna)		4,4	5,7	1,1			6,0	4,5			5,8	5,4
Antal sysselsatta, 15-74 år (AKU)		1,2	0,9	1,0	0,6		0,6	0,7	0,6	1,4	0,6	1,1
Arbetslöshet, procent av arbetskraften, 15-74 år (AKU)		7,0	7,2	7,0	7,3		6,7	7,5	7,2	7,1	7,1	6,9
Timlön, näringslivet (konjunkturlönestatistiken)		2,8										2,7
Timlön, totalt (konjunkturlönestatistiken)		2,8	2,8	2,6	2,5		3,0	2,8		2,8	2,7	2,7
Konsumentprisindex (KPI), årsgenomsnitt		2,1	1,8	1,7	1,5		1,3	1,5	1,8	1,7	1,8	2,3
KPI med fast bostadsränta (KPIF), årsgenomsnitt		2,1	1,8	1,7	1,6		1,3	1,5	1,7	1,6	1,8	2,2
Real disponibel inkomst (nationalräkenskaperna)		3,1		1,1	1,8			1,5		2,1		2,9
Reporänta, vid årets slut, procent**		0,00	0,00	0,00	0,00		0,00	0,00	0,00	0,00	0,00	0,00
Offentligt finansiellt sparande, procent av BNP		0,5	0,2	0,4	0,7		-0,4	-0,7	0,1	0,0	0,4	0,4

**Kalenderkorrigerad*

***För RB: Kvartalsmedelvärde kv. 4. För Reg: Årsgenomsnitt*

Prognoser för fler år och från fler prognosinstitut och prognostillfällen finns på http://www.konj.se/prognosjamforelse

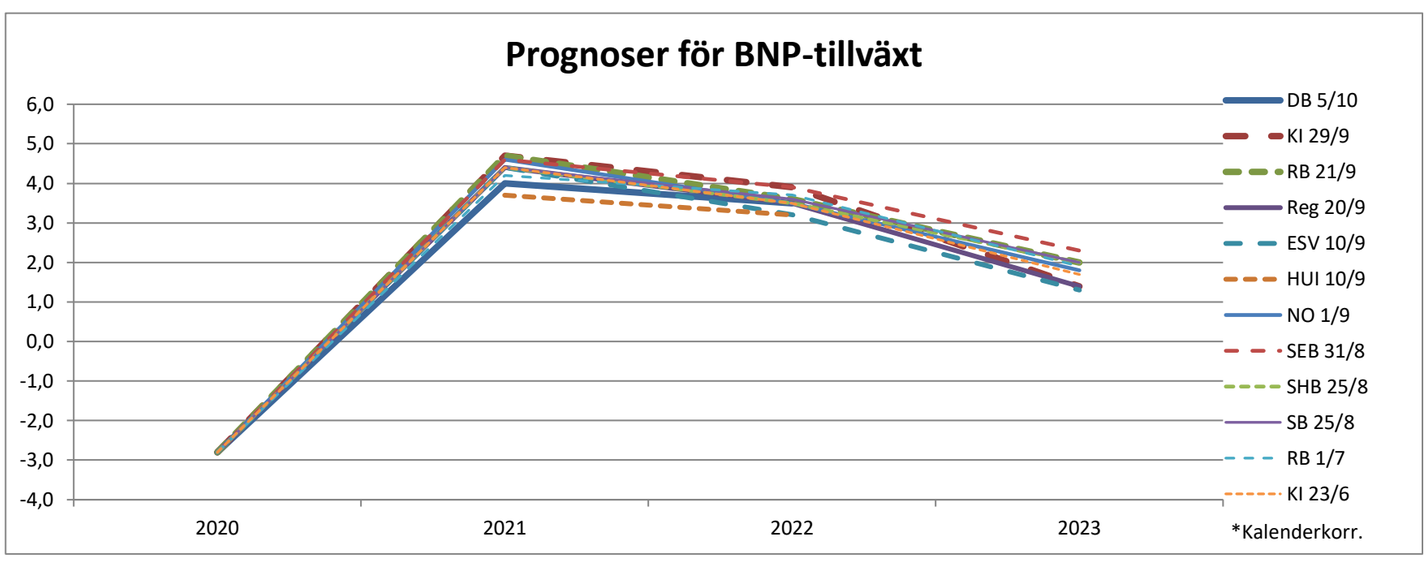
Prognoser för BNP-tillväxt
6,0
5,0
4,0
3,0
2,0
1,0
0,0
-1,0
-2,0
-3,0
-4,0
2020
2021
2022
2023
DB 5/10
KI 29/9
RB 21/9
Reg 20/9
ESV 10/9
HUI 10/9
NO 1/9
SEB 31/8
SHB 25/8
SB 25/8
RB 1/7
KI 23/6
*Kalenderkorr.

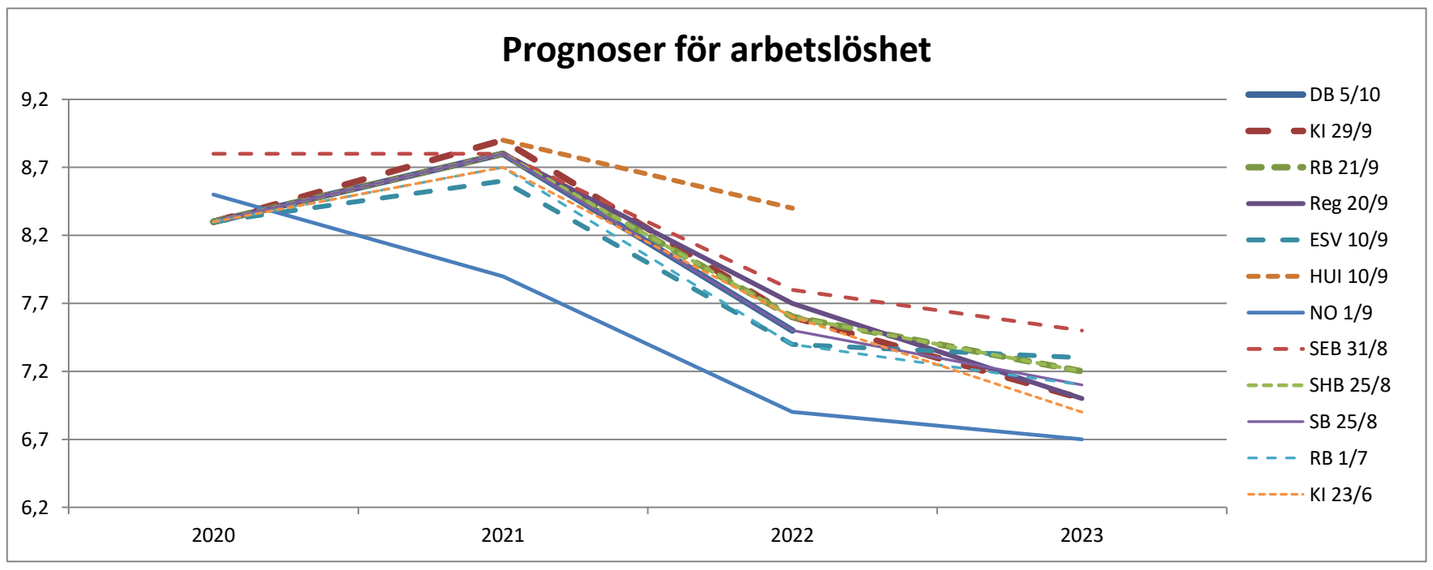
Prognoser för arbetslöshet
9,2
8,7
8,2
7,7
7,2
6,7
6,2
2020
2021
2022
2023
DB 5/10
KI 29/9
RB 21/9
Reg 20/9
ESV 10/9
HUI 10/9
NO 1/9
SEB 31/8
SHB 25/8
SB 25/8
RB 1/7
KI 23/6

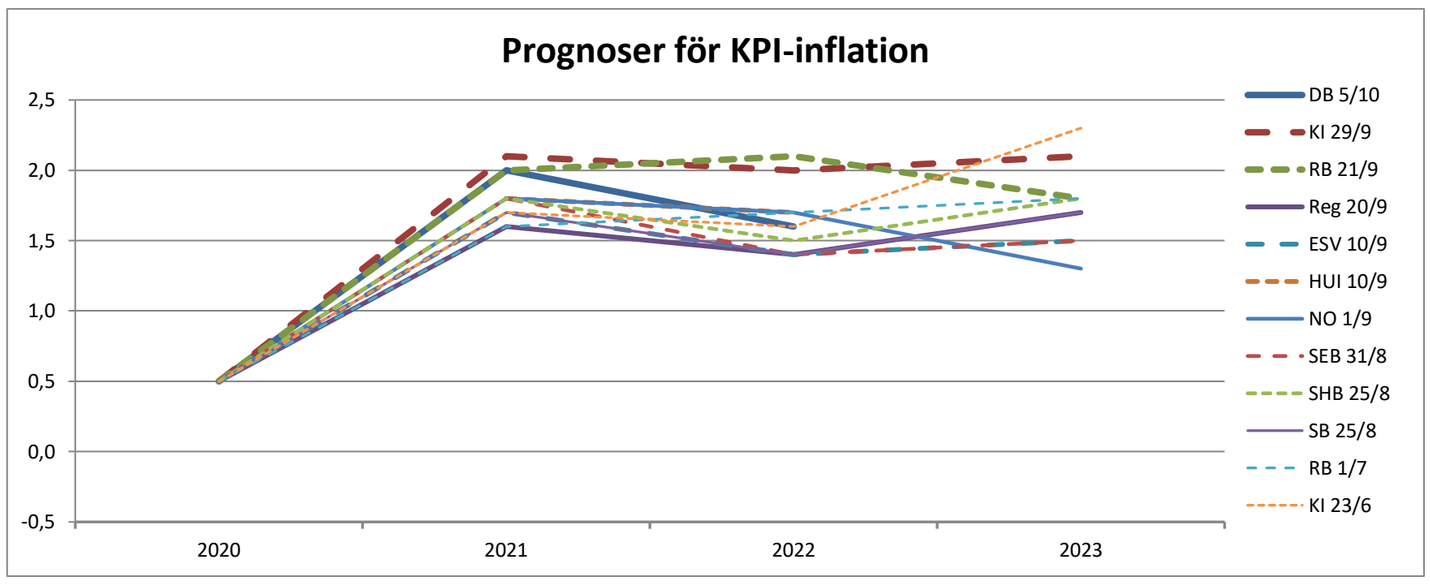
Prognoser för KPI-inflation
2,5
2,0
1,5
1,0
0,5
0,0
-0,5
2020
2021
2022
2023
DB 5/10
KI 29/9
RB 21/9
Reg 20/9
ESV 10/9
HUI 10/9
NO 1/9
SEB 31/8
SHB 25/8
SB 25/8
RB 1/7
KI 23/6

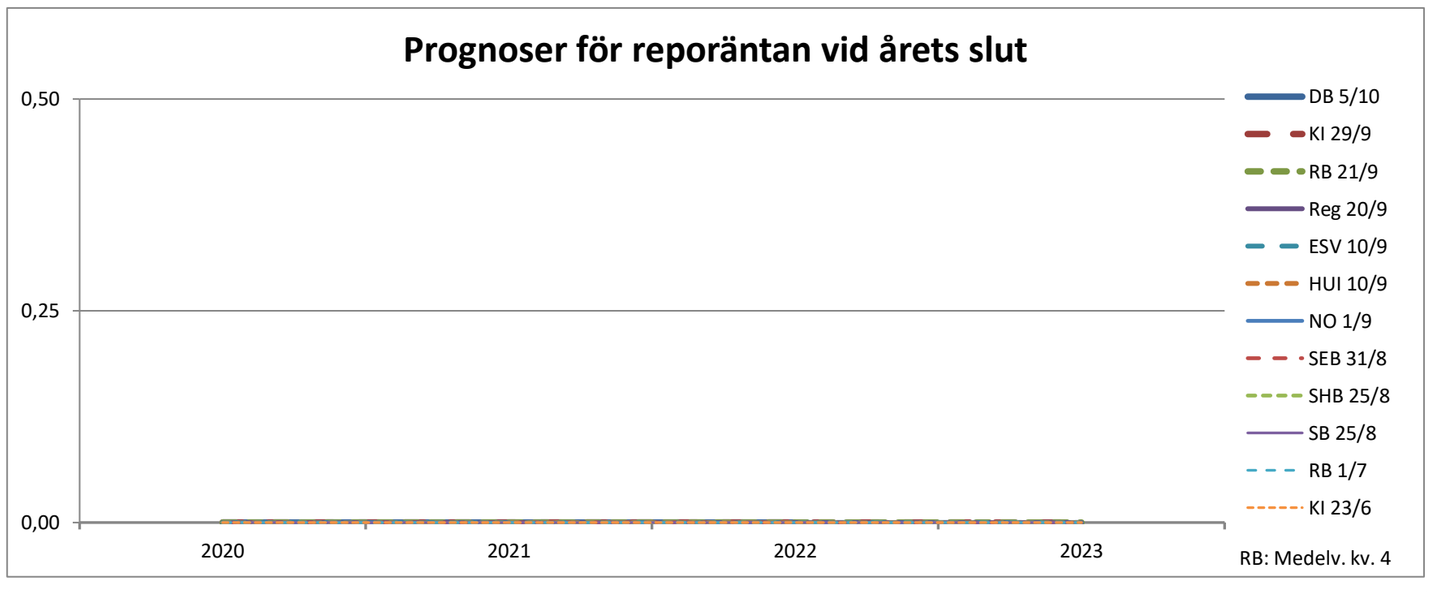
Prognoser för reporäntan vid årets slut
0,50
0,25
0,00
2020
2021
2022
2023
DB 5/10
KI 29/9
RB 21/9
Reg 20/9
ESV 10/9
HUI 10/9
NO 1/9
SEB 31/8
SHB 25/8
SB 25/8
RB 1/7
KI 23/6
RB: Medelv. kv. 4

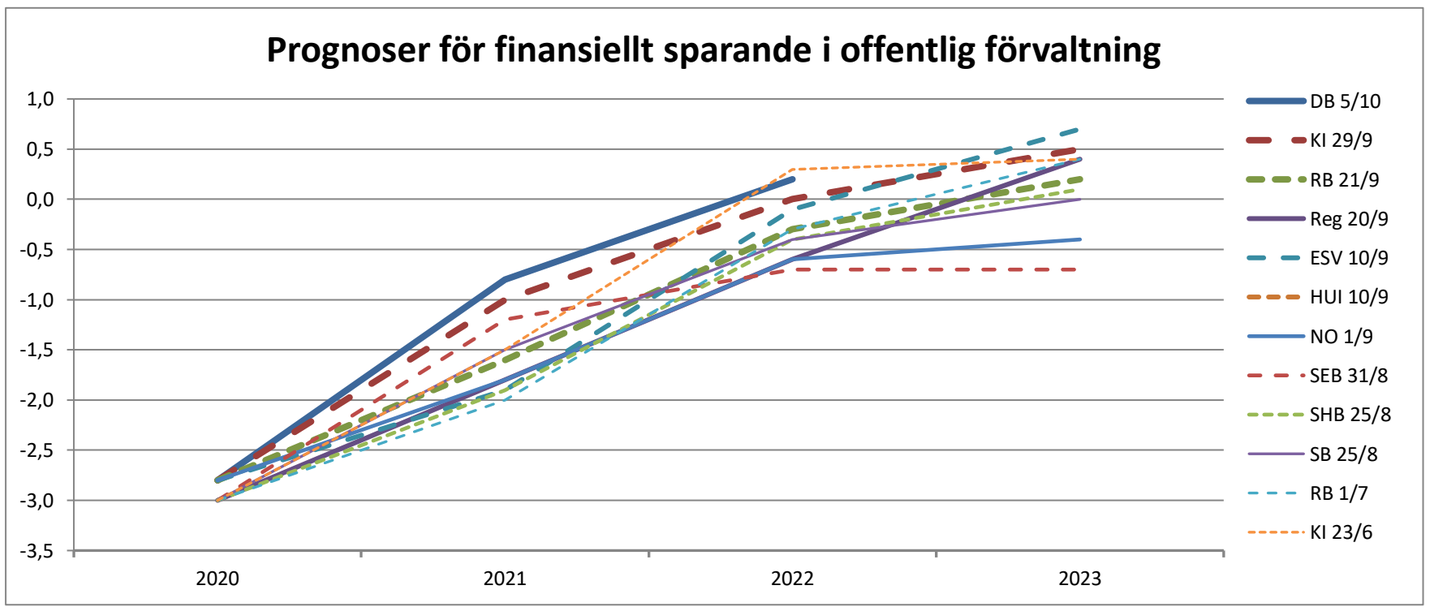
Prognoser för finansiellt sparande i offentlig förvaltning
1,0
0,5
0,0
-0,5
-1,0
-1,5
-2,0
-2,5
-3,0
-3,5
2020
2021
2022
2023
DB 5/10
KI 29/9
RB 21/9
Reg 20/9
ESV 10/9
HUI 10/9
NO 1/9
SEB 31/8
SHB 25/8
SB 25/8
RB 1/7
KI 23/6